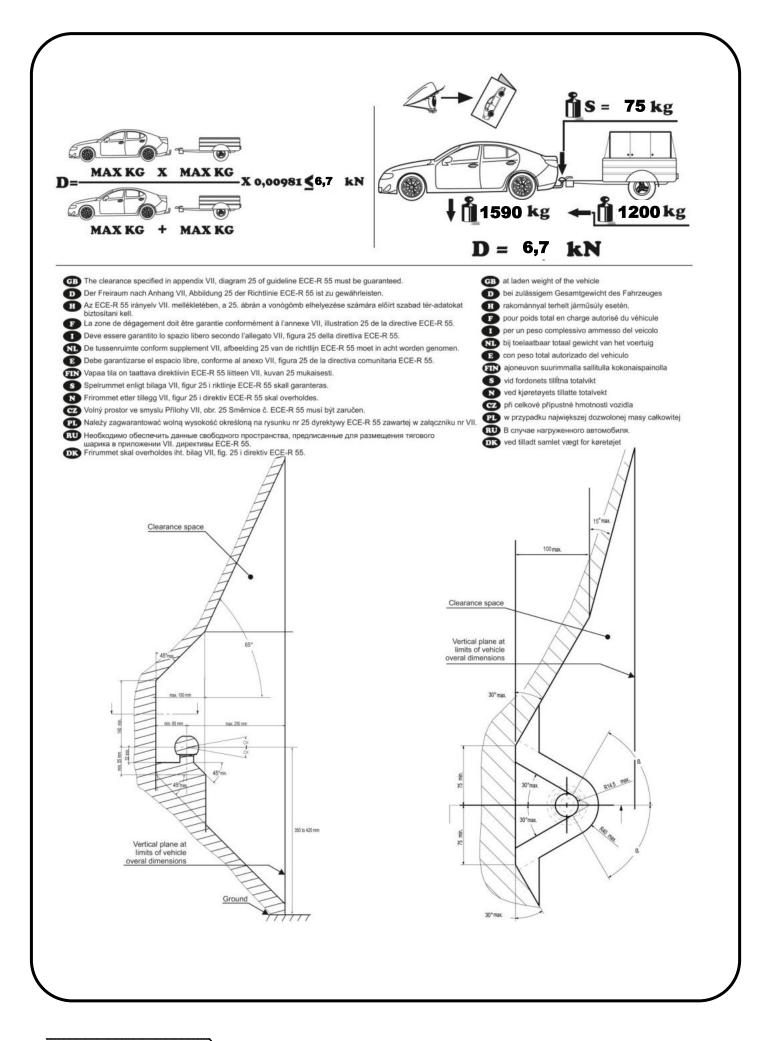


ТСУ 7611 может комплектоваться шаровыми узлом типа A и типа AN. Маркировка изделия включает: ртикул ТСУ и тип применяемого шарового узла: типа A - 7611-A, типа AN – 7611-AN ООО «Эй-Си-Пи-Эс Автомотив» 462800, Россия, Оренбургская обл., п. Новоорск, ул. Шоссейная 18 Тел.: (3537) 42-88-24 (495) 799-13-46 www.acps-automotive.ru www.oris-acps.ru/catalog/





GB

The manufacturer guarantees that this product of the materials used, of the technology and other parameters applied, corresponds to the samples, tested on strength and meets the technical requirements of Regulation Ne 55 and TU4591-002-94514952-2015. To avoid possible errors, before installation please read carefully the instructions for installation and the possible use of the tow bar for your vehicle. LLC "ACPS Automotive" ensures that the tow bar is installed on the motor vehicle of the model year specified in the installation manual. The manufacturer doesn't gu²⁰¹⁵ be the installation of the tow bar on a restyled (upgraded) version of the vehicle. Claims for such cases are not accepted. When using the Tow bar, always refer to the instruction manual of the manufacturer of the vehicle to determine the maximum permissible weight of the trailer and maximum vertical load on the ball. Make a request to the vehicle manufacturer agents / dealers about the maximum towing weight that is valid for your vehicle and you must not exceed the specified values, taking into account the data for the Tow bar

Operating and maintenance

1. Maintenance of the tow bar is inspection and tightening of the bolt junctions, the device retaining, fastening electrical contacts and verifying the condition of the painted surface of the Tow bar. In order to prevent corrosion, the Tow bar should be kept clean of corrosive materials (salt of the road, dirt and moisture). If you find scratches, split you should cover the damaged area with a restoring paint, or contact customer service.

2. If the vehicle is operated without a trailer, you need to cover the coupling ball with a protective lubricant and put up a protective cap. When coupling the trailer to the vehicle the ball must be lubricated with grease

3. After fixing the trailer's coupling head to the ball of the Tow bar, you should implement a protective safety connection of the trailer with a vehicle, using a hinge of the Tow bar to retain the safety chains.

4. After the first 1000 km of the vehicle's mileage with a trailer you should inspect the tightening of the all bolt junctions of the tow bar. 5. Don't exceed the maximum towing weight and maximum vertical load specified in the instruction manual of the Tow bar. Overloading can result in damage to the vehicle and /

or to the Tow bar. In extreme cases such overloading can lead to uncoupling of the towed trailer and cause serious accidents. 6. Don't use the Tow bar with cracks in the welding seams, with serious damage, dents and ruptures of metal on the Tow bar's details.

7. Don't tow a trailer of the full weight exceeding the weight specified by the manufacturer of the vehicle or of the tow bar (which is less), and with a speed exceeding the limit for this road section. 8. In case of the car moves with a trailer in off-road conditions, the maximum allowable loading of tow bar is reduced by 50% of the loading, announced by manufacturer, the

speed of movement should not exceed 30 km / h

WARRANTY

1. LLC "ACPS Automotive" ensures a reliable usage of the Tow bar within 12 months from the date of its installation at the special workshop, in case of exploiting the tow bar in full compliance with this manual, except the cases when a tow bar is misused (including Overloading).

2. Any claims are accepted only if the completed warrant certificate of installation sealed and signed by the installer, two labels from the packaging, with indicating the check weight of the Tow bar and the packaging are available.

3. We reserve the right to change the design of the Tow bar, therefore some changes which do not degrade the strength and the quality, may not be reflected in this manual. 4. The company is not responsible for the safety and reliability of the Tow bar which design is changed by the consumer, as well as the Tow bar which bolts and nuts are replaced with strength class below 8.8.

RU

Производитель гарантирует, что данное изделие по используемым материалам, применяемой технологии производства и другим показателям соответствует образцам, прошедшим испытания на прочность и отвечает техническим требованиям Правил ЕЭК ООН №55 и ТУ 4591-002-94514952-2015. Во избежание возможных ошибок, перед установкой внимательно ознакомьтесь с инструкцией по монтажу и возможностью применения данного ТСУ к Вашему автомобилю. ООО «Эй-Си-Пи-Эс Автомогив» гарантирует, что тягово-сцепное устройство устанавливается на автомобили модельного года, указанного в иструкции по монтажу Производитель не гарантирует установку ТСУ на рестайлинговые (модернизированные) версии автомобилей, претензии по подобным случаям не принимаются. При использовании фаркопа всегда обращайтесь к инструкции изготовителя транспортного средства, для определения максимально допустимого веса прицепа и максимальной вертикальной нагрузки на шар. Спросите у изготовителя транспортного средства / дилера о максимальной допустимой массе буксировки, которые допустимы для вашего автомобиля и не превышайте указанных значений, с учетом данных для фаркопа.

Правила эксплуатации и технического обслуживания

1. Техническое обслуживание ТСУ заключается в периодическом осмотре и затяжке болтовых соединений ТСУ, крепления приборов и контактов электрооборудования и состояния окрашенной поверхности ТСУ. В целях предотвращения появления коррозии ТСУ необходимо содержать в чистоте от коррозионно-активных материалов (дорожная соль, грязь и влага). При обнаружении царапин, сколов поврежденное место необходимо обработать восстанавливающей краской, либо обратиться в сервисную службу. 2. Если автомобиль эксплуатируется без прицепа, необходимо сцепной шар покрыть защитной смазкой и надеть защитный колпак. При сцепке прицепа с

автомобилем шар должен быть смазан консистентной смазкой

3. После фиксации сцепной головки прицепа на шаре ТСУ, осуществлять страховочную связь прицепа с автомобилем, используя петлю на ТСУ для крепления страховочных цепей.

 4. После пробега первых 1000 км с прицепом проверить момент затяжки всех резьбовых соединений ТСУ.
5. Не допускается превышение максимального буксируемого веса и максимальной вертикальной нагрузки указанной в инструкции ТСУ. Перегрузка может привести к повреждению автомобиля и/или ТСУ. Такая перегрузка в крайнем случае может привести к отцеплению буксируемого автоприцепа, что может стать причиной серьезного ДТП.

 6. Не допускается эксплуатация TCУ при наличии трещин в сварочных швах, серьёзных повреждений, вмятин и разрывов металла на деталях TCУ.
7. Не допускается буксировка прицепов полной массой более указанной производителем автомобиля или фаркопа (что меньше), и со скоростью превышающей ограничение для данного участка дороги.

8. В случае движения автомобиля с прицепом или автопоезда в условиях бездорожья, максимально допустимая грузоподъемность ТСУ сокращается на 50% от заявленных производителем, при этом скорость движения не должна превышать 30 км/ч.

ГАРАНТИЙНЫЕ ОБЯЗАТЕЛЬСТВА

1. ООО «Эй-Си-Пи-Эс Автомотив» гарантирует безотказную работу ТСУ в течении 24 месяцев со дня установки в специализированной мастерской, при условии его эксплуатации в полном соответствии с настоящим руководством, кроме случаев когда ТСУ использовали не по назначению (в том числе перегруз). 2. Любые претензии принимаются во внимание только при наличии заполненного свидетельства об установке с печатью автомастерской и подписью установщика и

двух этикеток с упаковки, с указанием контрольной массы ТСУ и коробки. 3. Изготовитель оставляет за собой право на изменение конструкции ТСУ, поэтому некоторые изменения, не ухудшающие его прочностные и потребительские

качества, могут быть не отражены в настоящем руководстве. 4. Предприятие не несет ответственность за безопасность и надежность работы ТСУ при внесении потребителем изменений в его конструкцию, а также при замене болтов и гаек с классом прочности ниже 8.8

СВИДЕТЕЛЬСТВО ОБ УСТАНОВКЕ

ТСУ установлено на ав	томобиль:	
Модель	VIN	
как установщики ТСУ на данное тран пения установки ТСУ на кузове автомоб		

N ки ют требованиям схемы монтажа, указанной в данной инструкции по монтажу.

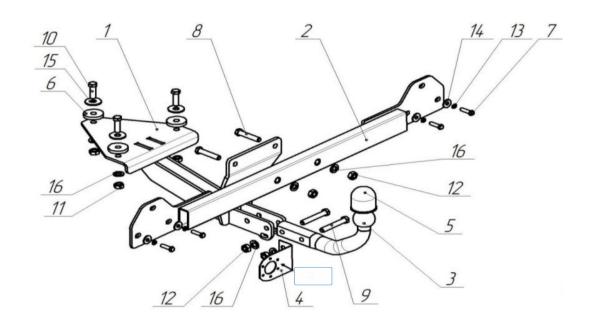
М.П

Дата установки

Подпись

www.acps-automotive.ru

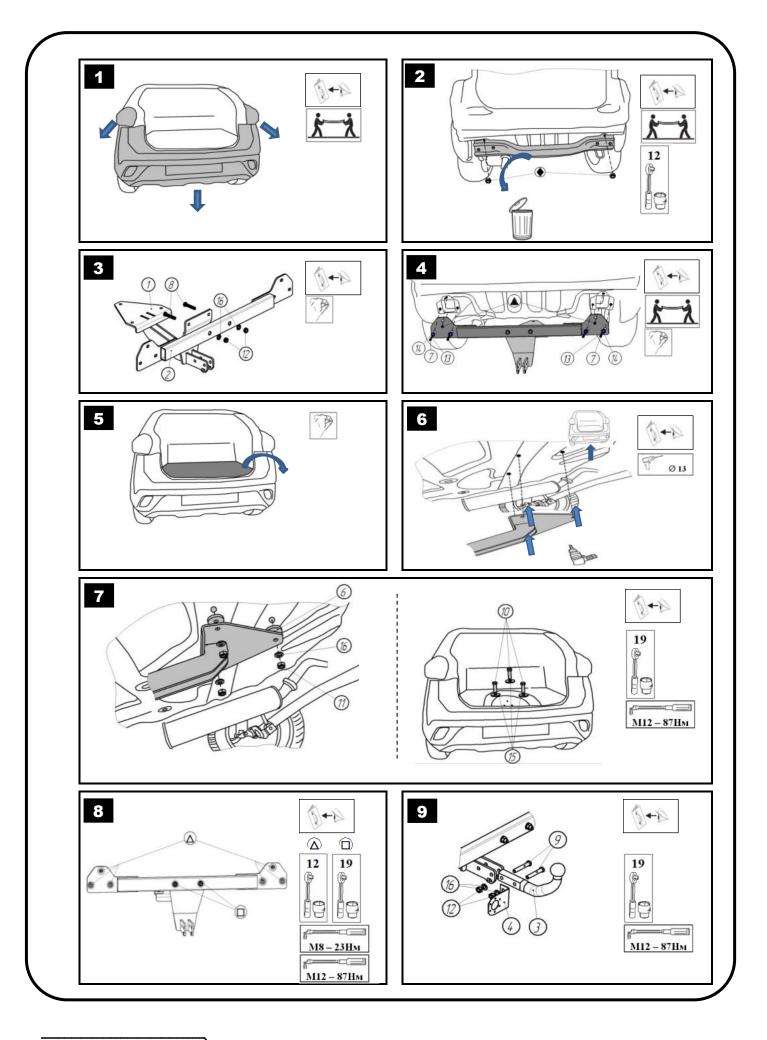


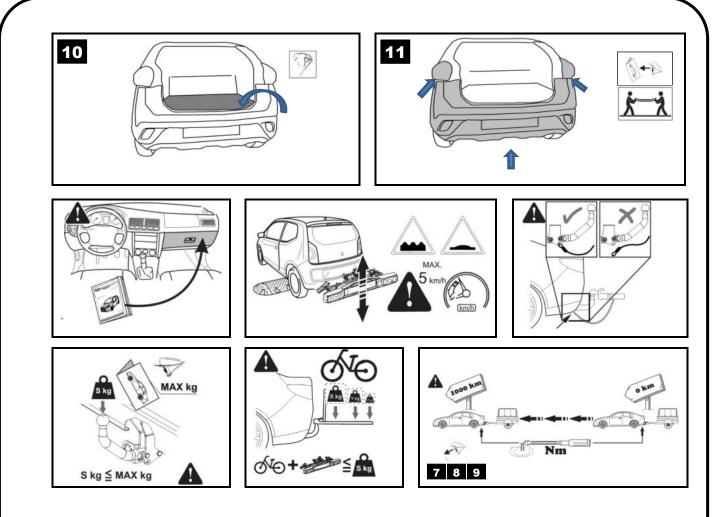


1		7611.01.00.00.00	1x	6	0	Шайба 45х13х8			3x
2		7611.02.00.00.00	1x	7		M8x30	8.8	23Nm	4x
3	Z	VH 8903	1x	8		M12x1,25x60	8.8	87Nm	2x
4		БАФ 0168	1x	9		M12x1,25x75	8.8	87Nm	2x
5		022104	1x	10		M12x40	8.8	79Nm	3x
	1.27			11		M12 с/контр.	8.8	79Nm	3x
				12		M12x1,25 с/контр.	8.8	87Nm	4x
				13	Ì	8Л пружин			4x
				14	\bigcirc	С8 увелич.			4x
				15		С12 увелич.			3x
				16		C12			7x
		Nm V				G	2,0) C	

www.acps-automotive.ru

5





ТАМОЖЕННЫЙ СОЮЗ



GEPTNØNKAT GOOTBETCTBNA

№ TCRU C-RU.AE56.B.00707

Серия RU № 0148043

ОРГАН ПО СЕРТИФИКАЦИИ продукции и услуг Общества с ограниченной ответственностью "Самарский центр испытаний и сертификации". Место нахождения: 443029, Российская Федерация, Самарская область, г. Самара, ул. Шверника, 15. Регистрационный номер аттестата аккредитации RA.RU.10AE56 от 05.08.2015. Телефон +7(846)222-4884, адрес электронной почты info@certific.info.

ЗАЯВИТЕЛЬ Общество с ограниченной ответственностью "Бозал-Автофлекс". Место нахождения (адрес юридического лица): 462800, Российская Федерация, Оренбургская область, Новоорский район, посёлок Новоорск, улица Шоссейная, 18. ОГРН: 1065635004478. Телефон +7(35363)7-05-06, адрес электронной почты BRUN.sec@bosal.com.

ИЗГОТОВИТЕЛЬ Общество с ограниченной ответственностью "Бозал-Автофлекс". Место нахождения (адрес юридического лица): 462800, Российская Федерация, Оренбургская область, Новоорский район, посёлок Новоорск, улица Шоссейная, 18.

ПРОДУКЦИЯ Тягово-сцепные устройства класса А для автомобилей (Приложение, бланк № 0101127). Продукция изготовлена в соответствии с "Тягово-сцепные устройства для автомобилей. Технические условия" ТУ 29.32.30-002-94514952-2017. Серийный выпуск.

КОД ТН ВЭД ТС 8708 99 970 9

СООТВЕТСТВУЕТ ТРЕБОВАНИЯМ ТР ТС 018/2011 "О безопасности колесных транспортных средств".

СЕРТИФИКАТ ВЫДАН НА ОСНОВАНИИ протоколов испытаний №№ 1.27.11.2017 от 27.11.2017, 1.29.11.2017 от 29.11.2017, 1.30.11.2017 от 30.11.2017 Испытательной лаборатории тягово-сцепных устройств Общества с ограниченной ответственностью "Бозал-Автофлекс", регистрационный номер аттестата аккредитации РОСС RU.0001.22MШ25; сертификатов соответствия систем менеджмента на соответствие требованиям ISO 9001:2008 № 01 100 000459/08 от 04.09.2015 до 03.09.2018 Органа по сертификации "TUV Rheinland Cert GmbH", регистрационный номер аттестата аккредитации D-ZM-16031-01-00, требованиям ISO/TS 16949:2009 № 01 111 000459/08 от 04.09.2015 до 03.09.2018 Органа по сертификации "TUV Rheinland Cert GmbH", регистрационный номер аттестата аккредитации 2-1АО-QMC-01003. Схема сертификации: 2с.

ДОПОЛНИТЕЛЬНАЯ ИНФОРМАЦИЯ Хранение ТСУ должно быть в закрытых помещениях с положительной температурой (ГОСТ 15150-69). Срок хранения - 3 года. Монтаж, эксплуатация и техническое обслуживание тягово-сцепных устройств (ТСУ) должны выполнятся в соответствии с "Инструкцией по монтажу" входящей в комплект ТСУ. Гарантийный срок эксплуатации ТСУ - 24 месяца.

		CISEMMU KAUMU DCthi			
Для сертификатов М.Ц. Р. 10 № 5 Анио) органа по сертификации (подпись) (инициалы, фамилия) Никифоров Владимир Геннадье		СРОКАЕЙСТВИЯС	14.12.2017 по	13.12.2021	ВКЛЮЧИТЕЛЬНО
М.П. А. 10 КСПЕРТ (эксперт-аудитор) (инициалы, фамилия) Никифоров Владимир Геннадье	, [Сертификатов) К Ц И И		1 K Mar	
	2	M.II. AU. 10AES TANK		(подпись)	In an units of the second se
	I.	stoongo * unnervor	сперт (эксперт-аудитор)	AC	Никифоров Владимир Геннадьев
(эксперты (эксперты-аудиторы))	(i	(эко	сперты (эксперты-аудиторы))) (подпись)	(инициалы, фамилия)

ТАМОЖЕННЫЙ СОЮЗ

ПРИЛОЖЕНИЕ

К СЕРТИФИКАТУ СООТВЕТСТВИЯ № ТС RU C-RU.AE56.B.00707

Серия RU № 0101127

код ТН ВЭД ЕАЭС	Полное наименование продукции, сведения о продукции, обеспечивающие её идентификацию (тип, марка, модель, артикул и др.)	гификат соответствия Наименование и реквизиты документа (документов), в соответствии с которыми изготовлена продукция		
8708 99 970 9	Тягово-сцепные устройства класса Адля автомобилей:1238 Lada 4x4 (вкл. Urban);1239 Lada Vesta;1438 Renault Koleos;2156 Volkswagen Tiguan II, SkodaKadiaq;2556 Peugeot Partner II Minivan4380+4680;2558 Citroen Spacetourer, PeugeotTraveller, Toyota Proace;3014 Lexus GX;3015 Toyota Fortuner;3069 Toyota Verso;3321 Lifan Murman;3322 Lifan Myway;3557 Audi Q5;558 Audi Q5;4266 Hyundai Sonata;4377 Nissan X-Trail;4381 Nissan Pathfinder, Infiniti JX35/QX60;4382 Nissan Qashqai;6510 UAZ Fermer 39094;6759 KIA Rio;7357 Land Rover Range Rover Sport;7611 Chery Tiggo II.	"Тягово-сцепные устройства для автомобилей. Технические условия" ТУ 29.32.30-002-94514952-2017.		
	Модельный ряд автомобилей, на которых разрешается использование определенного типа ТСУ, регламентирует "Инструкция по монтажу".			

(подпись)

(подпись)

-05-09/003 ФНС РФ), тел.

(495) 726 4742. Москва

Для сертификатов Руковолитель (уполномоченное Руковолитель (уполномоченное

ю "Самар ации

8

cep.

(эксперты (эксперты-аудиторы))

Булгаков Сергей Станиславович

Никифоров Владимир Геннадьевич